EXPERT*EASE*™ | DENTSPLY FRIADENT

Guiding Perfection

Une planification optimale :
La clé d'une réussite prédictible

Logiciel de planification ExpertEase™ 3-D

Le succès d'un traitement implantaire passe par un diagnostic complet. Le logiciel 3D ExpertEase™ vous permet de visualiser intégralement l'anatomie du patient en vous fournissant des vues en coupe axiales, tri-dimensionnelles et panoramiques des données CT/DVT. Le logiciel vous guide étape par étape afin que vous puissiez définir précisément l'emplacement des implants en tenant compte de l'ensemble des structures anatomiques.

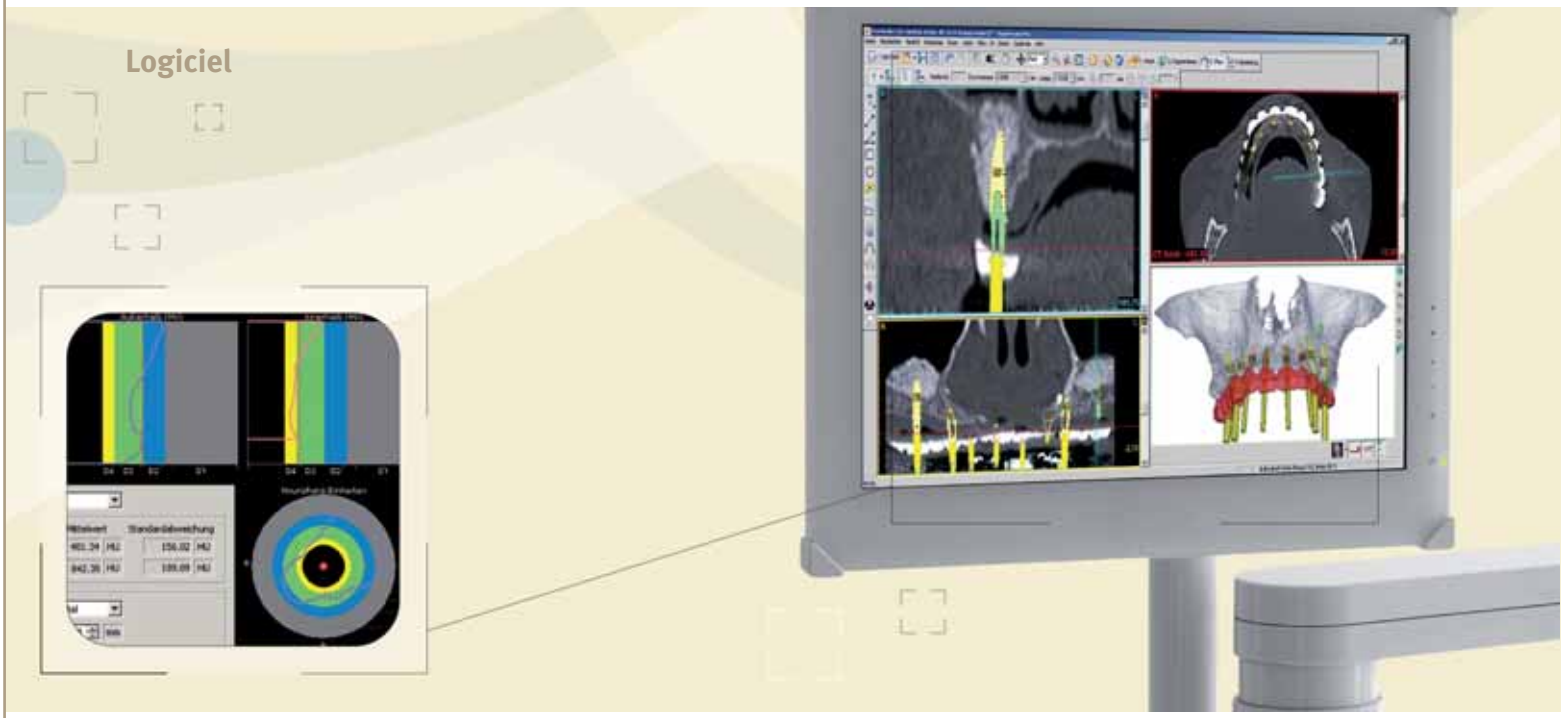

- Le logiciel ExpertEase™ n'est pas rattaché à un seul système implantaire et s'avère donc rentable.
- La capture des données CT /DVT avec le gabarit de numérisation est possible en single ou dual scan.
- L'implantation se planifie avec précision selon des critères chirurgicaux et prothétiques (par ex. possibilité de placer XiVE® S exactement au niveau de la crête et ANKYLOS® C/X 1,5 mm sous la crête).
- Le volume osseux disponible est parfaitement exploité ce qui évite les procédures d'augmentation.
- L'évaluation de la qualité d'os fournit préalablement une indication sur la stabilité primaire et sur une possible mise en charge immédiate.
- La hauteur gingivale correcte du pilier implantaire est déterminée avant l'implantation.
- Le service de conversion : les spécialistes de DENTSPLY Friadent peuvent vous convertir les données CT/DVT et vous livrer des données 3D segmentées.

Si vous planifiez un gabarit de forage ExpertEase™ avec les modules « DualScan » ou « OpticalScan » , vous pourrez configurer vous-même le gabarit lors de la commande via la fonction « FastTrack » après validation et ainsi réduire les délais de livraison (coût supplémentaire à prévoir).

Une mise en œuvre pratique : pour chaque cas, l'envie d'aller plus loin

Gabarit de forage ExpertEase™

A l'aide des gabarits de forage ExpertEase™ conçus individuellement, vous réalisez précisément la planification en bouche. Les gabarits de forage ExpertEase™ sont les seuls à assurer un très grand confort de travail grâce à la possibilité unique d'accéder latéralement, même en cas d'espace restreint. Vous disposez ainsi d'un champ d'indication plus large, vos patients sont plus sereins et fidèles.

- La précision est de l'ordre du sous millimètre grâce à la fabrication en stéréolithographie : le lit implantaire peut être préparé exactement selon la planification et l'implant mis en place avec la plus grande sécurité et précision possibles.
- Grâce au grand choix des gabarits de forage ExpertEase™ à appui dentaire, muqueux ou osseux, tout est possible de l'intervention à minima jusqu'à la procédure de reconstruction osseuse en simultanée.
- L'esthétique peut être réhabilitée immédiatement après l'intervention par la pose d'un provisoire préalablement conçu.
- Pour chaque implant, il est possible de choisir soit une gaine de gabarit ExpertEase™ fermée sur son pourtour soit une gaine de gabarit ouverte latéralement au niveau lingual ou vestibulaire (cf. photos).
- L'accès latéral au gabarit est également plus confortable : il limite la profondeur d'insertion du foret d'au moins 4 mm et jusqu'à environ 10 mm en fonction de la structure osseuse. Il est donc possible de réaliser sans difficulté une chirurgie assistée par gabarit en secteur postérieur, même avec un espace limité (ex : patients âgés).

Dans le futur, vous pourrez commander un gabarit de forage ExpertEase™, ainsi que les implants et les piliers nécessaires. Et vous recevrez un kit complet correspondant à vos cas cliniques.

Des gestes précis et une technique parfaite : la certitude d'atteindre l'objectif

Instruments ExpertEase™ Sleeve-on-Drill™

Tous les composants du système ExpertEase™ interagissent parfaitement. La procédure d'implantation assistée par ordinateur est plus simple, plus précise et plus sûre. Les forets spécialement conçus par DENTSPLY Friadent constitués d'une gaine-guide coulissante fixée sur l'instrument facilite leur emploi. Le guidage précis grâce au gabarit s'effectue du poinçon à muqueuse jusqu'à la pose de l'implant.

- Grâce au kit chirurgical bien conçu et au protocole de forage des implants XiVE® S et ANKYLOS® C/X, fini les procédures chirurgicales complexes.
- Plus besoin de l'assistance d'un tiers car les gaines-guide Sleeve-on-Drill™ sont prémontées sur le foret pour le guidage au sein du gabarit ExpertEase™.
- La gaine Sleeve-on-Drill™ avec butée intégrée garantit un passage précis du foret horizontalement et verticalement.
- Tous les forets sont de la même longueur que l'implant. On peut donc toujours utiliser le foret le plus court possible.
- La préparation atraumatique du lit implantaire est favorisée grâce à une irrigation interne de tous les forets.

Pour de plus amples information sur ExpertEase™, veuillez contacter votre représentant ou consulter le site Internet www.expertease.dentsply-friadent.com/fr



ExpertEase™ : réussite assurée de l'implantation assistée par ordinateur avec XiVE® S et ANKYLOS® C/X.

EXPERT*EASE*™ | DENTSPLY FRIADENT

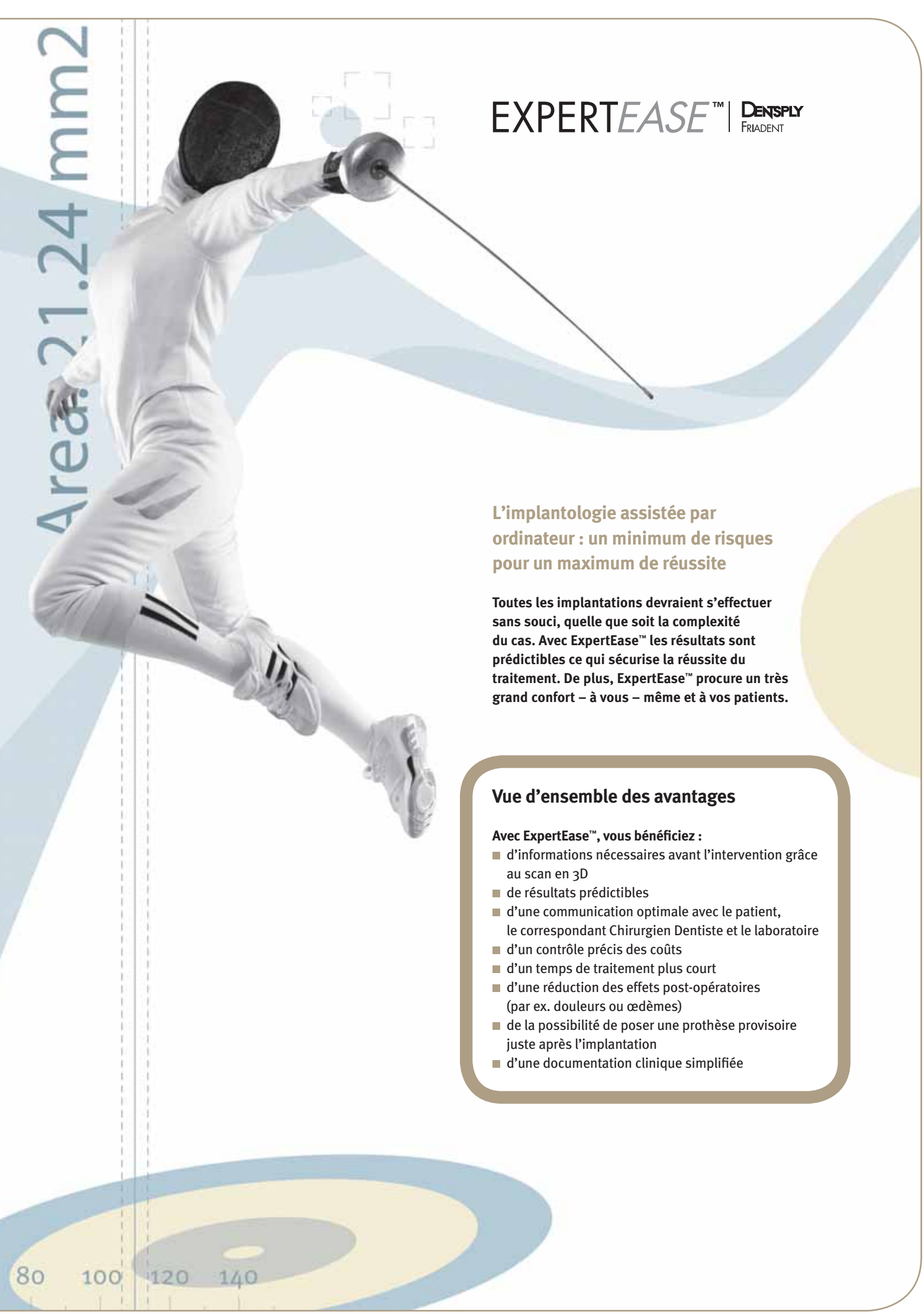

L'implantologie assistée par ordinateur : un minimum de risques pour un maximum de réussite

Toutes les implantations devraient s'effectuer sans souci, quelle que soit la complexité du cas. Avec ExpertEase™ les résultats sont prédictibles ce qui sécurise la réussite du traitement. De plus, ExpertEase™ procure un très grand confort – à vous – même et à vos patients.

Vue d'ensemble des avantages

Avec ExpertEase™, vous bénéficiez :

- d'informations nécessaires avant l'intervention grâce au scan en 3D
- de résultats prédictibles
- d'une communication optimale avec le patient, le correspondant Chirurgien Dentiste et le laboratoire
- d'un contrôle précis des coûts
- d'un temps de traitement plus court
- d'une réduction des effets post-opératoires (par ex. douleurs ou œdèmes)
- de la possibilité de poser une prothèse provisoire juste après l'implantation
- d'une documentation clinique simplifiée

N° de commande 6-003033/006

Distributeur Belgique :
DENTSPLY Friadent Benelux NV/SA · Mechelsesteenweg 185–187 · 2540 Hove
Téléphone 03/458.41.71 · Télécopie 03/458.09.32 · E-mail : info@friadent.be

Distributeur France :
DENTSPLY France SAS · Division Friadent · Route de Montereau · 77140 Darvault
Téléphone 01.60.55.55.45 · Télécopie 01.60.55.55.49 · E-mail : ParisFriadent@dentsply.com

Distributeur Suisse :
Friadent Schweiz AG · Weyermattstrasse 4 · 2560 Nidau
Téléphone 0 32/3 32 92 10 · Télécopie 0800/845 845 · E-mail : info@friadent.ch

Friadent GmbH · B.P. 71 01 11 · 68221 Mannheim/Allemagne
Téléphone + 49 621 4302-1265 · Télécopie + 49 621 47 13 06 · E-mail : info@friadent.de

CE pour produits médicaux de classe I

CE 0123 pour produits médicaux de classe II a, II b, III

Fabricant du logiciel ExpertEase™ Software et de ExpertEase™ Guide :
Materialise Dental NV · Technologielaan 15 · 3001 Leuven/Belgique

CE 1639

www.dentsply-friadent.com

DENTSPLY
FRIADENT

1110/3.0/WPC